

2023

Balance

1° Trimestre
Ejercicio 2023

Relación Mensual Ingreso –Egreso

Discriminación de Ingresos

Discriminación de Egresos

Del 02/01/2023 al 31/03/2023



1° de Mayo



Municipalidad de 1° de Mayo

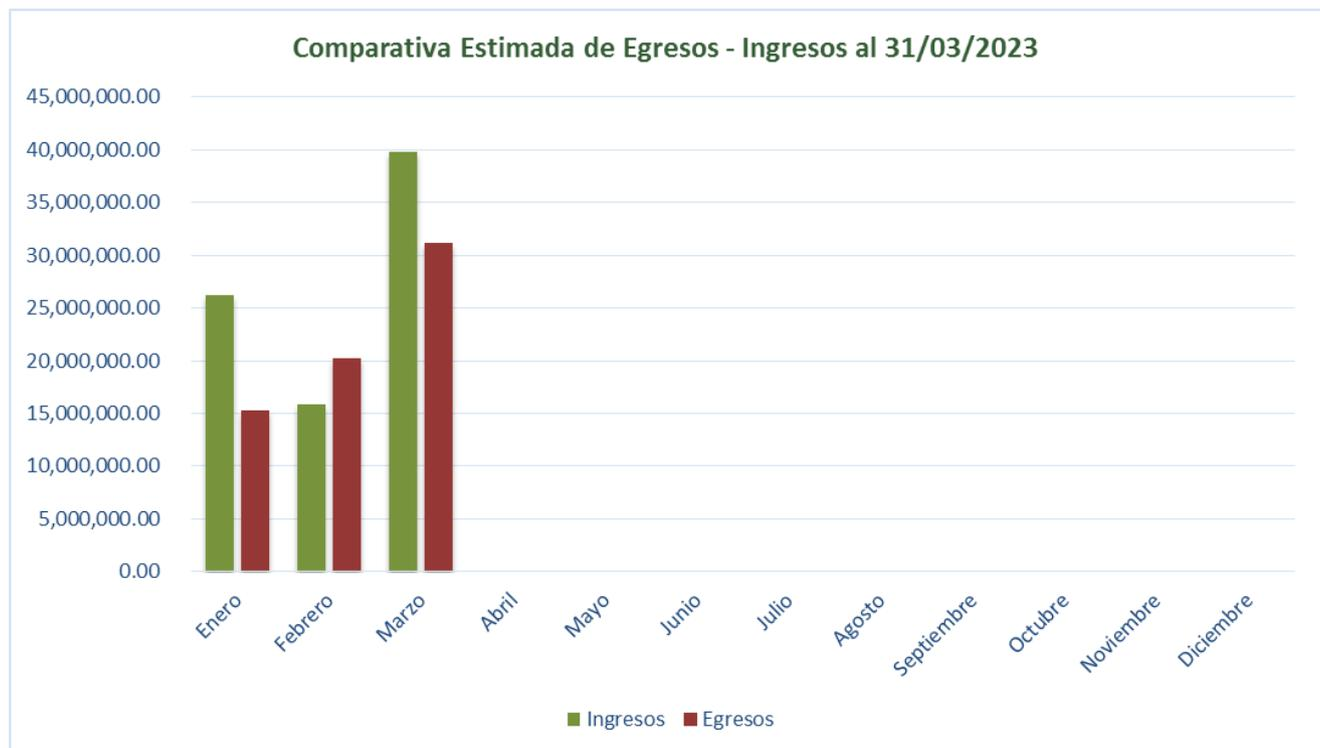


Balance al 31/03/2023 (*)

De acuerdo a lo registrado desde el 02/01/2023 hasta el 31/03/2023 en el área contable de la Municipalidad de 1° de Mayo se presenta el siguiente balance mensual estimativo de egresos e ingresos de fondos municipales.

MUNICIPALIDAD DE 1° DE MAYO			
<i>Tabla Comparativa de INGRESOS-EGRESOS desde el 02/01/2023 al 31/12/2023 (**)</i>			
	Ingresos	Egresos	Saldo
Enero	26,165,226.15	15,308,421.44	10,856,804.71
Febrero	15,811,684.61	20,227,423.22	-4,415,738.61
Marzo	39,777,797.75	31,161,489.09	8,616,308.66
Abril			
Mayo			
Junio			
Julio			
Agosto			
Septiembre			
Octubre			
Noviembre			
Diciembre			
TOTAL INGRESADO AL 31/03/2023.....			81,754,708.51
TOTAL GASTADO AL 31/03/2023.....			66,697,333.75
SALDO.....			15,057,374.76

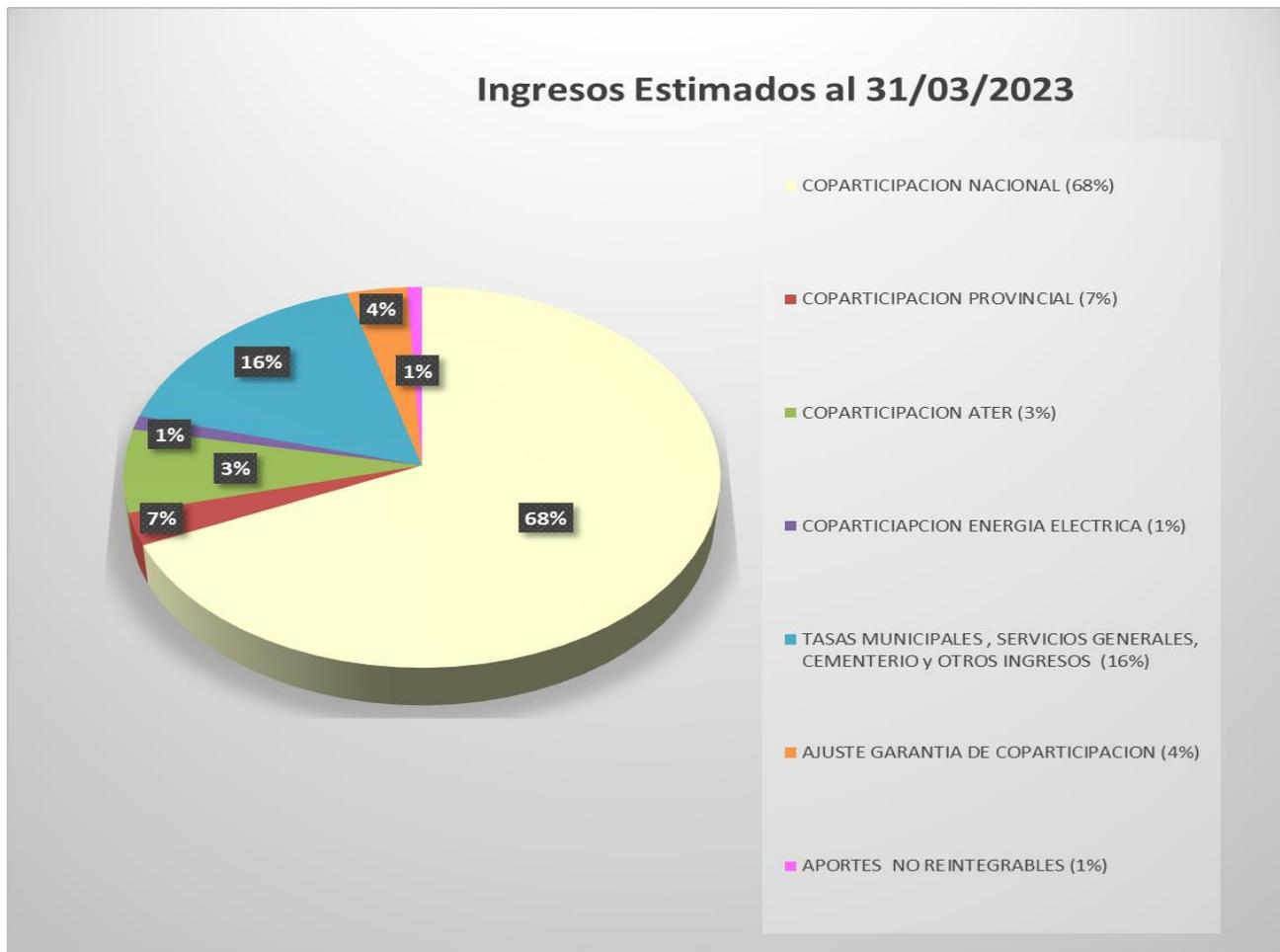
(**) Los gastos fueron computados en base a la fecha de pago



(*) El presente informe representa cifras estimativas sujetas a revisión al momento del cierre y entrega del ejercicio contable al 30/04/2024

Discriminación Ingresos al 31/03/2023 (*)

En el siguiente gráfico se observan los porcentuales estimativos de los ingresos registrados desde 02/01/2023 hasta el 31/03/2023 por la Municipalidad de 1º de Mayo.



*Se observa que el mayor ingreso es proveniente de la **Coparticipación Nacional** con un **68%**.

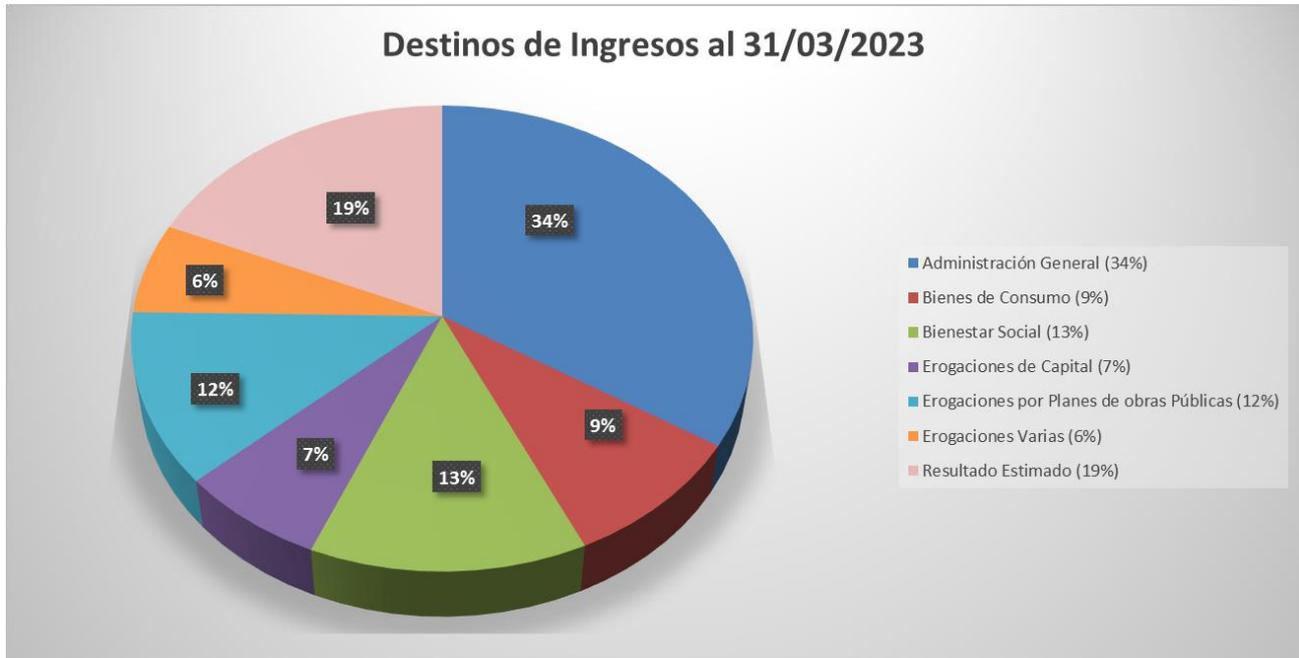
*El segundo lugar con un **16%** se ubican los Ingresos de Jurisdicción Municipal que incluye **Tasas Municipales, Servicios Generales, Ingresos Varios y Cementerio Municipal**.

*Sigue con un **7%** Coparticipación Provincial, con un **4 %** Ajuste Garantía de Coparticipación, con un **3%** Coparticipación ATER.

*Por ultimo con un **1%** Aportes No Reintegrables y Coparticipación de Energía Eléctrica.

Destino de los Ingresos al 31/03/2023(*)

En el siguiente gráfico se observan los porcentuales que representan el destino de los ingresos registrados desde 02/01/2023 hasta el 31/03/2023 por la Municipalidad de 1º de Mayo.



*El **34%** de los gastos efectuados corresponden a **Administración General**, que comprende los sueldos de empleados y funcionarios municipales, como así también las leyes sociales correspondientes.

* El **13 %** de los egresos se destinaron a **Bienestar social** que incluye ayuda social (medicamentos, alimentos, traslados de remis), salud (mantenimiento del Centro medico Municipal, insumos y materiales) *cultura y educación, deportes* y ayuda a instituciones. Se incluyen en esta cuenta también los gastos originados por la construcción de los planes Habitacionales “Mi 1º Vivienda”

*El **12%** corresponde a **Obras Públicas** que comprenden calles de hormigón, cloacas, veredas, cordón cuneta, alumbrado, espacios públicos y mantenimiento de caminos vecinales.

*El **9%** se gastó en **Bienes de consumo** donde se incluyen combustibles, lubricantes, insumos informáticos, papelería, mantenimientos de infraestructuras municipales, repuestos y reparaciones.

*El **7%** de los gastos corresponden a **Erogaciones de Capital** (maquinarias, herramientas, infraestructura y equipamiento de oficinas)

*El **6%** se gastó en **Erogaciones Varias** que incluye servicio de energía eléctrica, agua potable, servicio telefónico, seguros, sistema de vigilancia, mantenimientos de instalaciones y de programas informáticos, honorarios y servicios varios.

*El Resultado Estimado a la fecha representa un 19%.

Egresos – Ingresos Mensuales (*)

Egresos ejercicio 2023 al 31/03/2023												
		Enero	Febrero	Marzo								
02.01.00.00.00	Administracion General	9,095,531.91	9,251,712.47	9,410,817.36								
02.02.00.00.00	Bienes de Consumo	1,535,953.06	1,632,104.82	4,302,691.41								
02.03.00.00.00	Bienestar Social	1,109,752.75	4,663,535.07	5,039,423.04								
02.04.00.00.00	Erogaciones de Capital	1,323,960.00	186,802.43	4,241,482.23								
02.05.00.00.00	Erogaciones por Planes de obras Pub	1,169,691.83	3,043,855.40	5,532,207.93								
02.06.00.00.00	Erogaciones Varias	1,073,531.89	1,449,413.03	2,634,867.12								
02.07.00.00.00	Erogaciones Fondos con Afectacion											
		15,308,421.44	20,227,423.22	31,161,489.09								
TOTAL EGRESOS AL 31/03/2023.....											66,697,333.75	

(*) Los gastos son computados de acuerdo a la fecha de la Orden de Pago

INGRESOS MENSUALES AL 31/03/2023 (*)												
	ENERO	FEBRERO	MARZO									
COPARTICIPACION NACIONAL	18,598,472.05	8,236,571.09	28,979,787.32									
COPARTICIPACION PROVINCIAL	775,843.03	655,404.89	832,136.07									
COPARTICIPACION ATER	112,160.82	1,290,618.74	4,349,278.28									
COPARTICIPACION ENERGIA ELECTRICA	258,570.69	464,010.35	272,539.82									
COMISIONES CGU												
COMISIONES ERS	3,888.55	1,875.50	6,448.25									
INGRESOS DE JURISDICCION MUNICIPAL	6,416,291.01	2,355,744.31	4,637,608.01									
AJUSTE GARANTIA	0.00	2,807,459.73										
Aporte No reintegrable Argentina Hace	0.00		700,000.00									
	TOTAL MENSUAL.....	26,165,226.15	15,811,684.61	39,777,797.75								
TOTAL DE INGRESOS AL 31/03/2023											81,754,708.51	

(*) Las cifras registradas pueden estar sujetas a revision al momento del cierre del ejercicio 2023

(*) El presente informe representa cifras estimativas sujetas a revisión al momento del cierre y entrega del ejercicio contable al 30/04/2024